

FAB28RDCC5



Rodzina produktów	Lodówka
Instalacja	Wolnostojąca
Kategoria	Jednodrzwiowa
Szerokość referencyjna	60 cm
Wysokość referencyjna	100 - 160
Typ chłodzenia	Chłodziarka z wentylatorem, statyczna zamrażarka
Rozmrażanie	Automatyczne dla chłodziarki, ręczne dla zamrażarki
Typ zawiasu	Standard
Pozycja zawiasu	Prawy
Kod EAN	8017709311193



Linia wzornicza

Linia wzornicza	50's Style	Kolor uchwyty	Chrom
Kolor	Edycja specjalna	Kolor logo	Chrom
Wykończenie	Połysk	Materiał zewnętrzny	Stal
Edycja limitowana	Coca Cola Iconic	Kolor zewnętrzny	Edycja specjalna
Współpraca	Smeg & Coca Cola	Logo	Wstawiane
Design	Zaokrąglony	Kolor profili półek na drzwiach	Chrom
Materiał	Formowany termicznie	Kolor profili szuflad	Chrom
Uchwyt	Zewnętrzny	Kolor profili szklanych półek	Chrom
Typ uchwyty	Na stałe		

Cechy komory chłodniczej



Liczba regulowanych półek	2	Typ pokrywy szuflady	Szkło
Liczba szuflad na owoce i warzywa	1	Strefa świeżości (0°C)	Tak
Typ regulowanych półek	Szkło	Oświetlenie wnętrza chłodziarki	Tak
Typ szuflady	Na prowadnicach ślizgowych	Typ oświetlenia wnętrza chłodziarki	LED
Pokrywa szuflady	Tak		

Drzwi wewnętrzne chłodziarki

Liczba balkoników z przezroczystą pokrywą	1	Liczba balkoników na butelki	1
---	---	------------------------------	---

Liczba regulowanych półek	1	Balkoniki z metalowym obramowaniem na butelki	Tak
Balkoniki o regulowanej wysokości z metalową krawędzią	Tak		

Pozostałe cechy chłodziarki



MultiFlow	Tak	Wentylator	Tak
-----------	-----	------------	-----

Cechy komory zamrażalnika


Wbudowana komora zamrażalnika	Tak
-------------------------------	-----

Pozostałe cechy techniczne



Alarm otwartych drzwi	Dźwiękowy i wizualny
Uszczelka antybakteryjna	Tak
Typ kontroli temperatury	Elektroniczny
Liczba kompresorów	1
Typ czynnika chłodniczego	R600a
Typ kompresora	Inwerterowy
Ilość czynnika chłodzącego (gr)	32 g
Środek pianotwórczy	Cyklopentan

Wydajność / Nowa Etykieta Energetyczna











 D	Roczne zużycie energii	130 kWh/a	Poziom hałasu	35 dB(A) re 1pW
	Klasa efektywności energetycznej	D	Zdolność utrzymania temperatury w przypadku braku zasilania	9 h
	Klasa emisji hałasu akustycznego	B	4 gwiazdki - zdolność zamrażania	2.6 Kg/24h
	Pojemność całkowita netto	270 l	Klasa klimatyczna	SN, N, ST, T
	Pojemność zamrażalnika	26 l	EI	79 %
	Pojemność chłodziarki	244 l		

Podłączenie elektryczne

Wtyczka	(F;E) Schuko	Napięcie (V)	220-240 V
Moc przyłączeniowa	90 W	Częstotliwość (Hz)	50/60 Hz
Natężenie prądu (A)	1 A	Długość przewodu zasilającego (cm)	180 cm



Symbols glossary (TT)

	4. gwiazdkowa komora zamrażalnika, dla lepszych rezultatów przechowywania żywności.		Automatyczne rozmrażanie: System automatycznego odszraniania działa poprzez automatyczne odszranianie w regularnych odstępach czasu eliminując konieczność całkowitego rozmrażania.
	STOP BAKTERIE		A+++: Klasa efektywności energetycznej, mierzona od A+++ do G, w zależności od rodziny produktów.
	Klasa efektywności energetycznej D		Schładzanie z wykorzystaniem wentylatora: Umożliwia równomierny rozkład temperatury w lodówce.
	Oświetlenie wnętrza LED		Life Plus 0°C: Temperatura w komorach Life Plus utrzymywana jest na poziomie 0°C, dzięki czemu świeże mięso i ryby zachowują się dłużej.
	System pozwalający zredukować poziom zużycia energii.		Multiflow: Utrzymuje świeżość żywności na dłużej